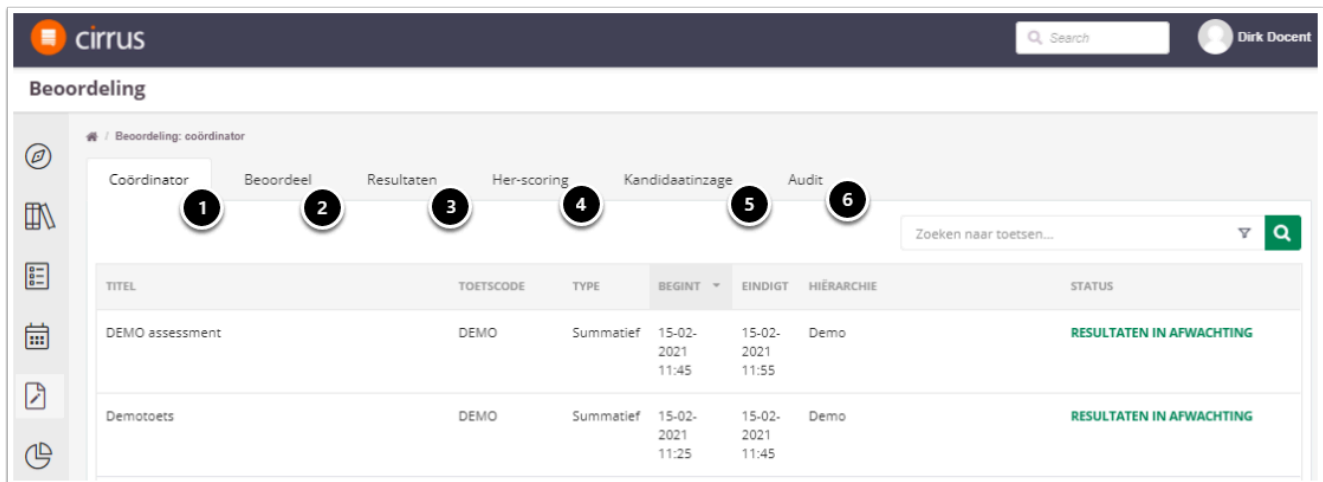


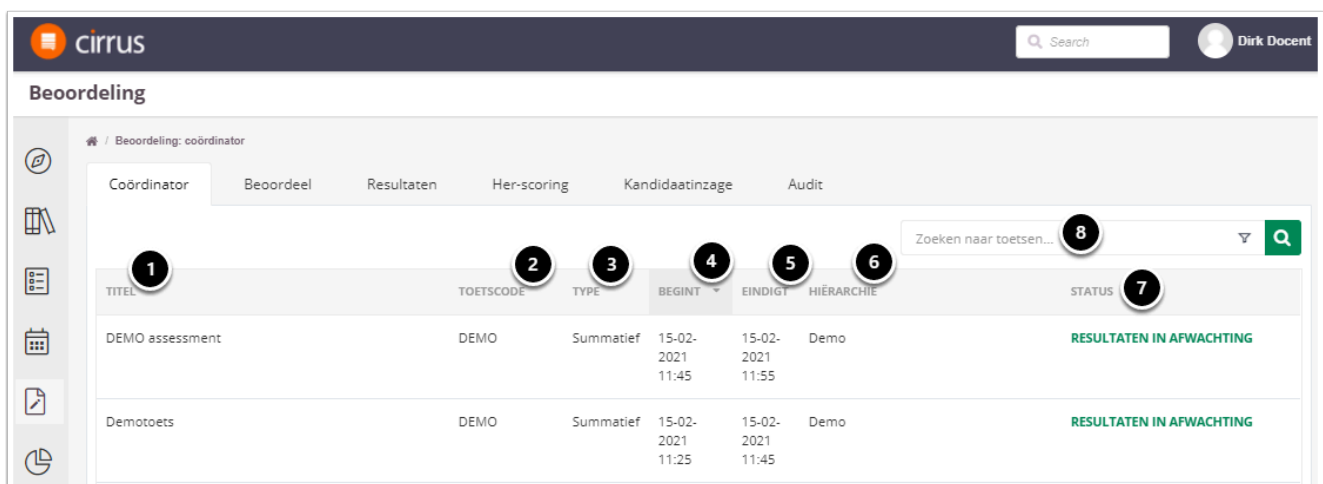
Werkinstructies

Hoe navigeer ik door Beoordeling?



1. **Coördinator**: in dit tabblad vind je een overzicht van alle toetsen waarvan je coördinator bent.
2. **Beoordeel**: in dit tabblad zie je alle toetsen waar je een beoordelaar van bent.
3. **Resultaten**: in dit tabblad vind je alle resultaten van studenten waarvan de scores zijn ingediend.
4. **Her-scoring**: in dit tabblad kun je per toets her-scoring toepassen op vragen.
5. **Kandidaatzage**: in dit tabblad kun je de inzages voor kandidaten inplannen.
6. **Audit**: in dit tabblad vind je alle toetsresultaten nadat ze zijn gepubliceerd en waartoe je rechten hebt.

Coördinator

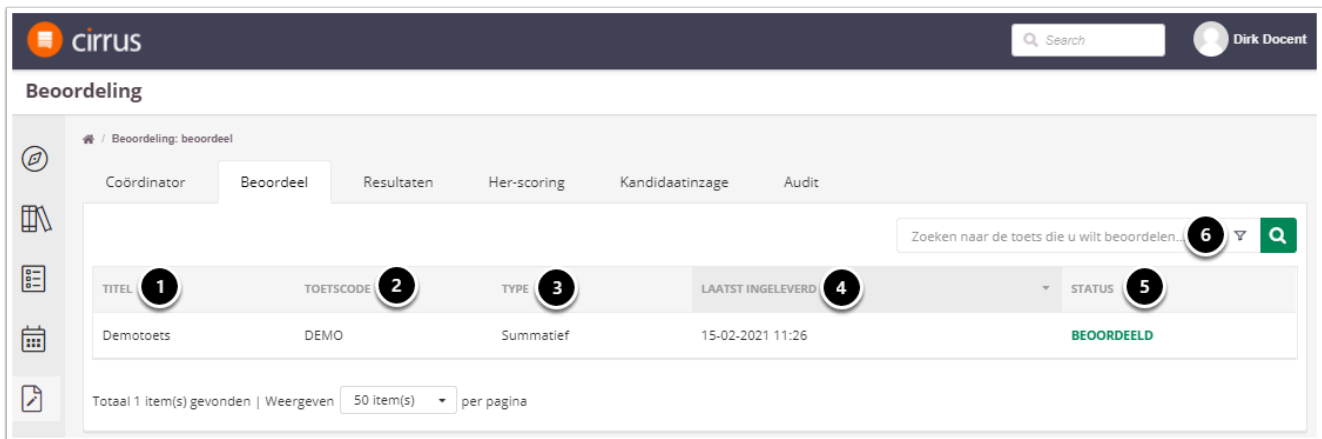


1. De titel van de toets.
2. De code van de toets.

Werkinstructies

3. Het toetstype, summatief of formatief.
4. De begintijd van de afname.
5. De eindtijd van de afname.
6. De hiërarchie waaraan de afname gekoppeld is.
7. De beoordelingsstatus van toets.
8. Type hier de titel of code in om een toets te zoeken.

Beoordeel



The screenshot shows the 'Beoordeling' (Grading) interface in the Cirrus system. The top navigation bar includes the 'cirrus' logo, a search bar, and the user 'Dirk Docent'. The main header is 'Beoordeling'. Below it, a breadcrumb trail shows 'Beoordeling: beoordeel'. A horizontal menu contains tabs: 'Coördinator', 'Beoordeel' (selected), 'Resultaten', 'Her-scoring', 'Kandidaatzage', and 'Audit'. On the left, a sidebar with icons for various functions is visible. The main content area features a search bar with the placeholder 'Zoeken naar de toets die u wilt beoordelen...' and a magnifying glass icon. Below the search bar is a table with the following columns: 'TITEL' (1), 'TOETS CODE' (2), 'TYPE' (3), 'LAATST INGELEVERD' (4), and 'STATUS' (5). A single row is displayed with the values: 'Demotoets', 'DEMO', 'Summatief', '15-02-2021 11:26', and 'BEOORDEELD'. At the bottom, a status bar indicates 'Totaal 1 item(s) gevonden | Weergeven 50 item(s) per pagina'.

TITEL	TOETS CODE	TYPE	LAATST INGELEVERD	STATUS
Demotoets	DEMO	Summatief	15-02-2021 11:26	BEOORDEELD

1. De titel van de toets.
2. De code van de toets.
3. Het toetstype, summatief of formatief.
4. Datum en tijd dat de laatste student het tentamen heeft ingeleverd.
5. De status van het nakijkproces.
6. Type hier de titel of code in om een toets te zoeken.

Werkinstructies

Resultaten

Beoordeling

/ Beoordeling: resultaten

Coördinator Beoordeel Resultaten Her-scoring Kandidaatinzage Audit

Resultaten publiceren Exporteren naar Excel Weergeven: U kunt publiceren Zoeken naar kandidaten of toetsplanningen...

KANDIDAATNAAM	1	2	3	4	5	6	7	8	9
KANDIDAATNAAM	1	2	3	4	5	6	7	8	9
Test Student03	test-stud03	Form A	Demotoets	Demo	15-02-2021 11:26	VOLDOENDE	5	6	
Test Student02	test-stud02	Form A	Demotoets	Demo	15-02-2021 11:26	NIET VOLDOENDE	0	1	
Test Student01	test-stud01	Form A	Demotoets	Demo	15-02-2021 11:25	NIET VOLDOENDE	2	3	

Totaal 3 item(s) gevonden | Weergeven: 50 item(s) per pagina

1. De naam van de kandidaat.
2. De gebruikersnaam van de kandidaat.
3. Het form dat de kandidaat in zijn tentamen heeft gehad.
4. De naam van de toets.
5. De hiërarchie waaraan de afname gekoppeld is.
6. De datum en tijd dat de student het tentamen heeft ingeleverd.
7. Het resultaat, Voldoende of onvoldoende.
8. De score van de kandidaat.
9. Het cijfer van de kandidaat.
10. De knop om resultaten te kunnen publiceren, om het nakijken af te ronden.
11. Selecteer hier de juiste weergave welke resultaten zichtbaar zijn.

Her-scoring

Beoordeling: her-scoring

Coördinator Beoordeel Resultaten Her-scoring Kandidaatinzage Audit

Filteren op: Niet her-scored Zoeken naar de toetsplanning...

AFNAMETITEL	1	2	3	4	5	6
AFNAMETITEL	1	2	3	4	5	6
DEMO assessment	DEMO assessment	Demo	15-02-2021 11:48	0%		
Demotoets	Demotoets	Demo	15-02-2021 11:26	33.33%		

1. De titel van de afname.
2. De titel van de toets.

Werkinstructies

3. De hiërarchie waaraan de afname gekoppeld is.
4. De datum en tijd dat de afname heeft plaatsgevonden.
5. Percentage geslaagd.
6. Filter om te kiezen tussen 'Niet her-scored' of 'Her-scored'.

Kandidaatzage

Hier kun je de inzage van het tentamen voor de kandidaten instellen en publiceren. Vraag je FCDDT'er naar de mogelijkheden.

Audit

Beoordeling										
/ Beoordeling: audit										
<div> <div>Coördinator</div> <div>Beoordeel</div> <div>Resultaten</div> <div>Her-scoring</div> <div>Kandidaatzage</div> <div>Audit</div> </div>										
<div> <div> <div>Exporteren naar Excel</div> <div>Filteren op: Alle</div> </div> <div> <div>Zoeken naar kandidaten of toetsplanningen...</div> <div>Q</div> </div> </div>										
	KANDIDAAT NAAM	GEbruiker ID	AFNAMETITEL	FORM	HIërARCHIE	INGELEVERD	STATUS	SCORE	CIJFER	GEpublicEERD
<input type="checkbox"/>	Thea Testkandidaat	theatest	oefen tentamen	Form A	Demo	10-02-2021 12:36	ONVOLDOENDE	0	1	10-02-2021 16:45
<input type="checkbox"/>	Test Student07	test-stud07	Rich Text Editor	Form A	Demo	06-12-2020 13:00	VOLDOENDE	15	10	06-12-2020 13:12
<input type="checkbox"/>	Lylan Hoessein	s1002120	MGZ, Levensfasen en nieuwvorming (Q5) Tentamen Q5 week 10 1e gelegenheid MED-B2MGZK5 2020-21 K1	B2MGZK5-A2	MGZ, Levensfasen en nieuwvorming (Q5) MED-B2MGZK5 2020-21	04-11-2020 15:20	ONVOLDOENDE	41	Niet geslaagd	04-11-2020 16:11

1. De naam van de kandidaat.
2. De gebruikers id van de kandidaat.
3. De naam van de afname.
4. De form die de kandidaat gemaakt heeft.
5. De hierarchie waaraan de afname gekoppeld is.
6. De datum en tijd waarop de kandidaat heeft ingeleverd.
7. Het resultaat.
8. De behaalde score.
9. Het behaalde cijfer.
10. De datum en tijd dat het resultaat van de kandidaat is gepubliceerd.
11. De knop waarmee je de resultaten kunt exporteren naar excel.